

Translation of this page is incomplete.

위키 페이지 사용하기

티키의 위키 페이지의 능력과 유연성을 완벽히 이해하려면, [위키 사용하기](#) 섹션을 반드시 검토하십시오. 활성화된 기능과 선택사항에 따라, 다음과 같은 것들이 가능해집니다:

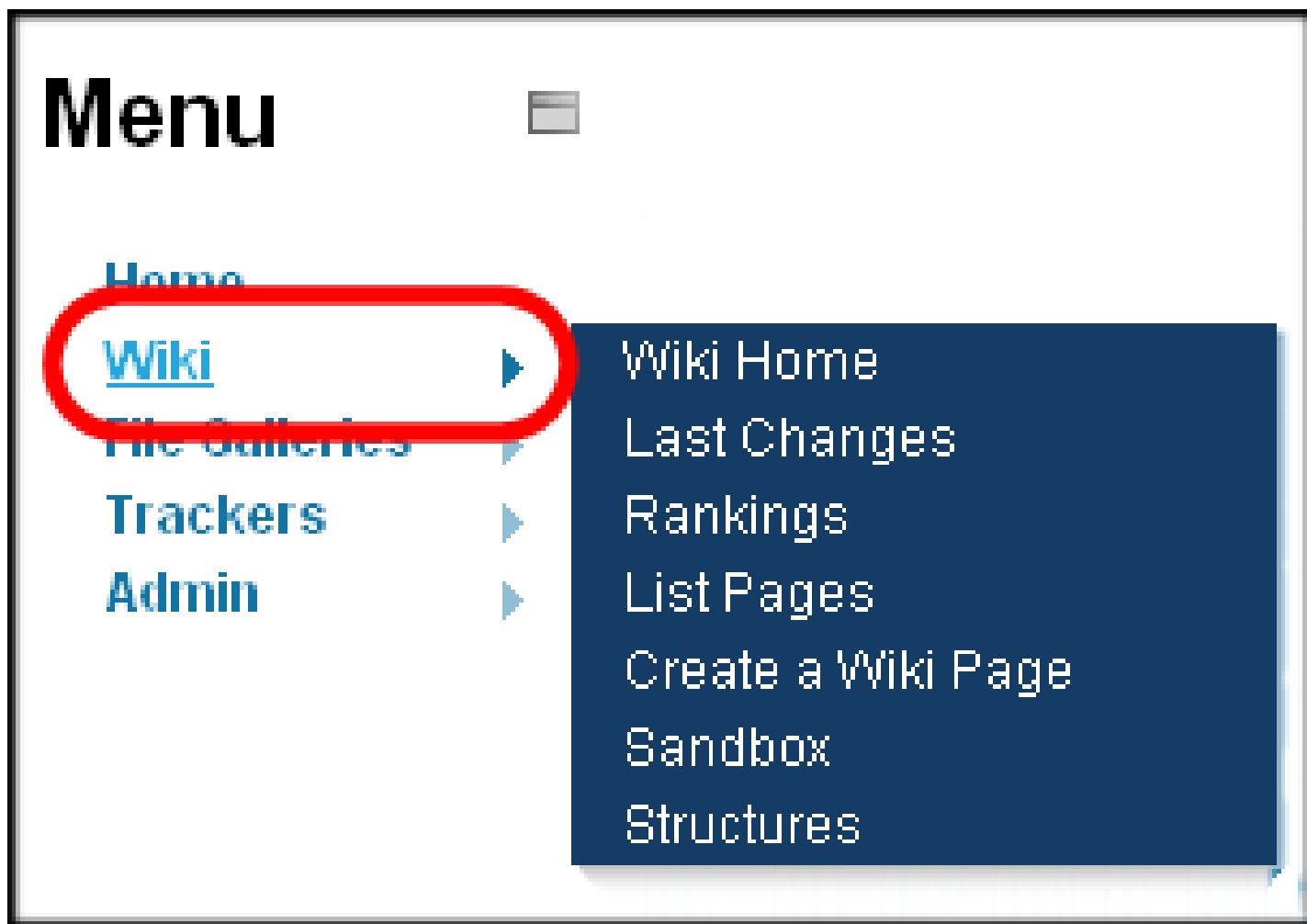
- 새 페이지 생성
- 기존 페이지 편집
- 페이지 읽기
- 페이지에 댓글 달기
- 유사한 페이지 찾기
- 어떤 것이 핫토픽이고 어떤 것이 그렇지 않은가 살펴보기
- 이 외에도 훨씬 다양합니다

위키 구문에 대하여

티키의 위키 구문 사용에 대한 상세정보는 다음 페이지들을 살펴보십시오:

위키 메뉴 표시하기

대부분의 위키 관련 기능들은 주 메뉴에서 접근 가능합니다.



샘플 위키 메뉴.

사이트에 설정된 바에 따라, 다른 선택사항들이 제공될 것입니다. 주 위키 메뉴 선택사항들은 다음과 같습니다:

선택사항	설명	
위키 홈	위키 "홈" 페이지를 표기합니다. Wiki General Preferences	어떤 위키 페이지라도 설정하여 위키 (혹은 전체 사이트의 " 홈 페이지가 되도록 할 수 있습니다
마지막 변경	마지막 (최근)에 변경/편집된 페이지들을 표기합니다. [#Displaying_Last_Changes	마지막 변경 표기하기를 살펴보십시오.
덤프	위키 페이지들의 내용의 보관파일을 생성 (및 다운로드) 합니다.	
순위	최고 (인기있는) 페이지들을 표기하며, 이는 활동에 기반합니다. 아래의 위키 순위 를 참고하십시오	
페이지 목록	"모든" 위키 페이지를 표기합니다. [#Listing_Pages	페이지 나열하기를 참고하십시오.
고아 페이지	"고아" 상태 (해당 페이지로 링크가 걸려있지 않은 상태)의 위키 페이지를 표기합니다. [#Displaying_Orphan_Pages	고아 페이지 표기하기를 참고하십시오.

The jQuery Sortable Tables feature must be activated for the sort feature to work.

선택사항	설명	
모래상자	위키 스킴을 시험해보기 위한 위키 Sandbox 를 표기합니다. [#Using_the_Sandbox]	모래상자 이용하기를 참고하십시오
인쇄	인쇄를 위하여 한 페이지 (혹은 선택된 페이지들) 의 프린터용으로 꾸며진 버전을 표기합니다. [#Printing_Wiki_Pages]	위키 페이지 인쇄하기를 참고하십시오
구조체	사이트의 wiki structure 를 표기합니다.	
위키 페이지 만들기	완전 새로운 위키 페이지를 만드는 것을 허용합니다.	

다음 그림은 모든 선택사항이 활성화 되어있다면 대부분의 사용자들이 보게 될 메뉴입니다.



선택사항은 다음과 같습니다:

- **위키** 위키 홈페이지가 보이게 됩니다. 아래의 **A Wiki Page** 를 참고하십시오
- **위키 홈** 위키 홈페이지가 보이게 됩니다. 아래의 **A Wiki Page** 를 참고하십시오
- **마지막 변경** 이는 어떤 페이지들이 변경되었나를 사용자가 볼 수 있게 합니다. 아래의 **Last Changes** 을 참고하십시오
- **덤프** 이는 페이지의 압축된 파일을 사용자가 생성하는 것을 허용합니다.
- **순위** 이는 어떤 페이지가 인기있는지 혹은 얼마나 많은 활동이 벌어지고 있는지를 보여줄 것입니다. 아래의 **Wiki Rankings** 를 참고하십시오
- **페이지 목록** 이는 사이트 내부의 모든 페이지들의 완벽한 목록을 제공합니다. 아래의 **List Pages** 를 참고하십시오
- **고아 페이지** 페이지들은 시간이 지남에 따라 고아가 됩니다 - 이는, 즉 - 그러한 페이지들로의 링크가 삭제된다는 것을 의미합니다. 이 선택사항은 그런 페이지들을 찾는 방법을 제공합니다. 아래의 **Backlinks & Orphan Pages** 를 참고하십시오
- **모래상자** 이는 위키 구문 혹은 HTML 을 시험해 볼 수 있는 안전한 장소입니다. 아래의 **The Sandbox** 를 참고하십시오
- **인쇄** 이는 여러 개의 페이지가 인쇄되는 것을 허용합니다. 아래의 **Wiki Printing** 를 참고하십시오
- **구조체** (그림에는 보이지 않습니다) 는 관리 권한을 가진 사람에게 보입니다. 구조체는 디렉터리 트리처럼, 위키 페이지에 순서를 적용하는 한 방법입니다.

위키 페이지 만들기

설정 여부에 따라, 위키 페이지는 If configured, Wiki pages can be created using Smashed Word 문법을 사용하여 생성될 수 있습니다. 이 문법은 빈 칸 없이 첫글자가 대문자인 단어들이 여러 개 붙어있는 것으로 정의될 수 있습니다. 예: **MaryHadALittleLamb**. 대안으로써, 사용자는 다음과 같은 페이지를 생성하라고 시스템에게 별도로 명령할 수 있습니다 ((**This is a New Page**)). 어떤 경우라도, 페이지가 저장되면, 위키가 새 페이지라는 것을 나타내기 위하여 물음표를 추가할 것입니다. 물음표는 해당 페이지의 위키 페이지 편집기로 가는 링크입니다. 새 페이지가 저장되면, 원본 페이지에서는 물음표가 교체가되고 링크가 표기될 것입니다.

팁: 새 위키 페이지를 만드는 빠른 방법

- 임의의 위키 페이지를 편집
- 페이지 상단 부근에, 생성하려는 페이지의 이름을 이중괄호 안에 추가합니다. 예제: ((My New Page))
- 저장을 누릅니다
- 변경된 페이지에서 밑줄이 그어진 물음표를 선택합니다. 예제: My New Page?

생성을 하려는 페이지를 편집하게 됩니다. 이 방법은 페이지가 이미 존재하는지 확인할 수 있게 합니다. 만약 그 이름의 페이지가 존재한다면 (물음표가 나타나는 대신에) 링크가 표기되므로, 페이지의 이름을 변경하고 미리보기를 다시 눌러볼 수 있습니다.

마지막 변경 표기하기

이 페이지는 마지막으로 변경된 (가장 최근에 갱신된) 위키 페이지들을 표기합니다. 표기할 특정 시간대를 선택할 수 있습니다 (오늘, 마지막 2일간, 마지막 3일간, 마지막 5일간, 지난 주, 지난 2주, 지난 달 혹은 전체). 검색 상자를 사용하여 특정 페이지를 찾을 수도 있습니다.

위키 관리 페이지의 위키 페이지 목록을 사용하여 이 기능을 활성화하고 페이지에 어떤 정보가 나타날 것인지를 지정할 수 있습니다.

Last Changes

Today Last 2 days Last 3 days Last 5 days Last week Last 2 weeks Last month All

Find Go

Date	Page	Action	User	Comment	Action
13:18 EDT	Using the Wiki	Updated	Rick★		v2 v b c d s
12:24 EDT	Documentation	Updated	Rick★	note and link for initial tiki user guide	
12:24 EDT	Documentation	Updated	Rick★	note and link for initial tiki user guide	v153 v b c d s
01:08 EDT	PluginAddToCart	Updated	Gregor (gta74)★		v19 v b c d s
01:08 EDT	PluginAddToCart	Updated	Gregor (gta74)★		
Wed 29 June, 2011 15:51 EDT	XML Import-Export	Updated	Marc Laporte★		
Tue 28 June, 2011 17:48 EDT	Location Tracker Field	Created	Marc Laporte★		v1 v b c d s
Tue 28 June, 2011 17:43 EDT	Draw	Updated	Marc Laporte★		v14 v b c d s

Page: 1/3 ▶ ⏮
1 2 3

마지막 (최근) 위키 변경내역 표기

Last Changes

Today Last 2 days Last 3 days Last 5 days Last week Last 2 Weeks Last month All

Find find


Date	Page	Action	User	Ip	Comment
Mon 15 of Dec, 2003 [05:18 UTC]	EditingExamples (hist) v b c d s	Updated	StarRider	68.93.56.176	
Mon 15 of Dec, 2003 [05:13 UTC]	EditingExamples (hist) v b c d s	Updated	StarRider	68.93.56.176	

Page: 1/1

각 페이지의 변경에 대하여, 티키는 다음 사항들을 표기합니다:

- 변경 시간과 날짜
- 페이지 이름
- 변경한 사용자 (및 IP 주소)
- 편집내용에 대한 설명 (댓글)
- 다음과 같이 링크가 된 **작업** 열:

링크 설명

	페이지에 대한 상세한 페이지 기록 표기. ((History) 기록 참조.)
v	지정된 페이지 버전 표기.
b	지정된 버전으로 페이지 롤백 (즉, 되돌리기). 티키는 페이지를 롤백하기 전에 확인을 위한 안내를 할 것입니다. 페이지를 롤백하는 것의 대안으로는 원하는 버전이 현재가 될때까지 페이지의 원하지 않는 모든 버전을 삭제하는 것입니다.
c	현재버전과 선택된 버전을 좌우 나란히 비교 내용 표기(diff)

링크	설명
d	페이지의 선택된 버전을 기타 다른 버전과 좌우 나란히 비교 내용 표기 (diff). 어떤 이들은 Difference tool (차이점 확인 도구)를 선호하고 다른 이들은 Comparison tool (비교 도구)를 선호합니다. 원하시는 것 혹은 둘 다를 선택하실 수 있습니다.
s	선택된 버전의 위키 소스를 표기합니다. 이는 페이지를 편집할 때 위키 페이지 편집기에서 보여지는 것과 거의 동일합니다.

The jQuery Sortable Tables feature must be activated for the sort feature to work.

위키 순위

페이지 목록

이 페이지는 모든 위키 페이지를 나열합니다. 이 목록을 언어와 범주로 필터링 할 수 있습니다. 특정 페이지를 검색하려면 **검색** 상자를 사용할 수도 있으며 만약 페이지명이 질의에 정확히 일치해야하는지 여부도 지정할 수 있습니다. 각 페이지에 표기할 위키 페이지 수를 지정하려면 **표기될 줄 수** 항목을 사용하십시오.

위키 관리 페이지의 **위키 페이지 목록** 탭을 사용하여 이 기능을 활성화하시고 페이지상에 어떤 정보가 표기될 것인지 지정하십시오.

Pages

List Wiki Pages [Create a Wiki Page](#) No Tabs

Find Exact match ☐ any language not in
 any category Multiple select
 Number of displayed rows 50

A . B . C . D . E . F . G . H . I . J . K . L . M . N . O . P . Q . R . S . T . U . V .
 W . X . Y . Z . All

<input type="checkbox"/>	Page 	Hits	Last mod	Last author	Vers.	Links Back	Lang.	Categories	Actions
<input type="checkbox"/>	1 and1 install	847	Sat 06 Nov., 2010 14:27 EDT	Marc Laporte 	9	1	0	en	    
<input type="checkbox"/>	3D Tag Browser Configuration	562	Fri 18 Mar., 2011 14:10 EDT	Brian Merritt 	3	4	0		    
<input type="checkbox"/>	About the Tiki Documentation How this documentation is written	34986	Tue 02 Feb., 2010 23:54 EST	NineInchNinja 	28	13	3	en 4.Pending Review	    
<input type="checkbox"/>	Accessibility	9797	Mon 12 Oct., 2009 19:19 EDT	Marc Laporte 	2	2	3	en Keywords	    
<input type="checkbox"/>	Article Generator	2416	Tue 09 Nov., 2010 15:37 EST	Nelson 	2	4	4	en	    
<input type="checkbox"/>	Article User How to use Articles	20981	Wed 04 Aug., 2010 11:17 EDT	sylvie 	17	1	0	en 1.To Do	    
<input type="checkbox"/>	Articles	120420	Tue 21 June, 2011 10:52 EDT	Rick 	25	17	36	en Keywords	    
<input type="checkbox"/>	Articles Config Article/CMS settings	20470	Mon 02 July, 2007 17:28 EDT	Xavi 	9	1	3	en 1.To Do	    

Perform action with checked:









Page: 1/30   
 1 2 3 4 ... 30

위키 페이지 목록

Pages

Find Exact match ☐ any category Number of displayed rows 10

a . b . c . d . e . f . g . h . i . j . k . l . m . n . o . p . q . r . s . t . u . v . w . x .
 y . z . All

<input type="checkbox"/>	Page	Hits	Last mod	Creator	Last author	Last ver	Com	Status	Vers	Links	Backlinks	Size
<input type="checkbox"/>	 SIMA.Usuaris	91	Wed 23 de Mar, 2005 14:03 UTC	Xavier.dePedro 	Xavier.dePedro 	8	afegits no aprovats 1a convocatòria		2	0	0	5.70 Kb
<input type="checkbox"/>	 SIMA.Sortida	175	Tue 12 de Sep, 2006 06:32 UTC	Xavier.dePedro 	Xavier.dePedro 	4			2	0	1	40 b

페이지는 주 메뉴의 "위키 > 페이지 목록" 선택사항을 통하여 나열될 수 있으며, 이는 연관된 url "**tiki-listpages.php**" 로 연결되도록 할 것입니다. 그곳에서는, 특정 단어를 포함하는 페이지 명 및 정확히 일치되는 것을 찾을 것인지 아닌지 여부를 지정하는 바에 의해 페이지명을 검색할 수 있게 됩니다. (Tiki 1.9)

Pages

Find Exact match ☐

a . b . c . d . e . f . g . h . i . j . k . l . m . n . o . p . q . r . s . t . u . v . w . x . y . z . All

Page	Hits	Last mod	Creator	Last author	Last ver	Com	Vers	Links	Backlinks	Size
Wysiwyg (edit)	7805	Wed 11 Apr, 2007 [19:51]	system	xavidp ★	3	categorized	2	5	2	676 b
Wysiwyg Editor Admin (edit)	6904	Sun 20 May, 2007 [15:40]	xavidp ★	dthacker ★	7	Added link to FCKeditor homepage	6	3	3	1.54 Kb
Wysiwyg Editor De... (edit)	4014	Wed 11 Apr, 2007 [19:42]	system	xavidp ★	2		1	2	2	6.31 Kb
Wysiwyg Editor User (edit)	4335	Wed 02 May, 2007 [13:39]	system	dthacker ★	7	Readability Edits, Removing Tag	6	3	2	2.43 Kb





Page: 1/1

1

티키 2.0에서는 이 기능은 향상되었으며 범주에 의하여서도 페이지를 검색할 수 있게되었으며, 결과목록 줄 숫자를 원하는 만큼의 설정할 수 있습니다.

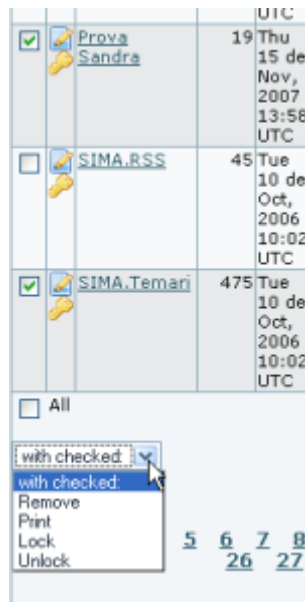
각각의 위키페이지에서 티키는 다음 사항들을 표기합니다:

- 페이지의 이름
- 방문 수(읽은 횟수)
- 페이지가 마지막에 수정된 날짜와 시간
- 마지막에 페이지를 편집한 사용자의 이름과 (IP 주소)
- 페이지의 버전 숫자 [기록](#)
- 페이지로의 위키 링크 및 백링크 숫자
- 페이지의 언어
- 페이지의 범주
- 동작 행은 다음 링크들로 연결됩니다:

링크	설명	기록 참조
	페이지 편집	
	페이지 복사(복제)	
	페이지에 대한 페이지 상세 기록 표기. History	
	페이지 삭제	

The jQuery Sortable Tables feature must be activated for the sort feature to work.

티키 2.0부터 특정 페이지들을 선택하고 **체크된 항목에 다음 작업 수행**의 선택사항을 선택하여 여러 개의 위키 페이지들을 수정할 수 있습니다.



고아 페이지 표기

이 페이지는 "고아" 상태인 모든 위키 페이지들을 표기합니다 (즉, 그 페이지로 들어오게 만드는 링크 혹은 [백링크](#)가 없는 페이지들입니다). 언어와 범주에 의해 필터링할 수 있습니다. 특정 페이지를 검색하기 위하여 [검색](#) 상자를 사용할 수도 있고, 만약 페이지명이 질의에 정확히 일치해야하는지 여부도 지정할 수 있습니다. 각 페이지에 표기될 위키 페이지들의 숫자를 지정하려면 [표기될 줄 수](#)를 사용하십시오.

[위키 관리](#) 페이지의 [위키 페이지 목록](#) 탭을 사용하여 이 기능을 활성화하시고 페이지에 어떤 정보가 표기될 것인지 지정하십시오.

Orphan Pages

Find

any language





























































any category

Type: -

Number of displayed rows 50

Go

A . B . C . D . E . F . G . H . I . J . K . L . M . N . O . P . Q . R . S . T . U . V . W . X . Y . Z . All

<input type="checkbox"/>	Page	Hits	Last mod	Last author	Vers.	Links	Backl.	Lang.	Categories	Actions
<input type="checkbox"/>	1and1 install	848	Sat 06 Nov., 2010 14:27 EDT	Marc Laporte	9	1	0	en		    
<input type="checkbox"/>	Admin Panel, de	1113	Sat 19 Dec., 2009 20:56 EST	Alena Ernst	0	0	0	de		    
<input type="checkbox"/>	Admin Problems	15058	Sun 20 June, 2010 23:00 EDT <i>outdated</i>	Marc Laporte	22	5	0			    
<input type="checkbox"/>	AdminCalendar Admin Calendar	4271	Thu 23 Apr., 2009 21:27 EDT	Marc Laporte	2	1	0	en	3.In Progress	    
<input type="checkbox"/>	Documentation,ar	3279	Wed 22 Dec., 2004 09:35 EST	Damian Parker	2	0	0	ar		    
<input type="checkbox"/>	Documentation,cs Obsah dokumentace	4544	Thu 03 Nov., 2005 20:26 EST	luciasl d' being	1	1	0	cs		    
<input type="checkbox"/>	documentation,de	5905	Wed 22 June, 2011 10:57 EDT	Gregor (gta74)	5	2	0	de		    
<input type="checkbox"/>	Documentation,pt-br <i>Tradução para o Português do Brasil (pt-br translation)</i>	2590	Tue 12 May, 2009 03:00 EDT	Marco Aurélio Silva	0	2	0	pt-br		    
<input type="checkbox"/>	Dokumentation	1393	01:17 EDT	Gregor (gta74)	26	22	0	de	3.In Progress	    
<input type="checkbox"/>	Download,nl	7590	Sun 02 Jan., 2005 16:18 EST	sikko	1	6	0	nl		    
<input type="checkbox"/>	Editorial Board Meeting 2010 05	4278	Mon 07 June, 2010 09:40 EDT	mlpvolt	17	5	0	en	Editorial Board Meeting	    
<input type="checkbox"/>	Einleitung	1030	Mon 06 June, 2011 05:36 EDT	Olaf-Michael Stefanov	10	1	0	de	4.Pending Review	    

Perform action with checked: ...





Page: 1/6

1 2 3 4 5 6

고아 페이지 샘플.

각각의 위키페이지에서 티키는 다음 사항들을 표기합니다:

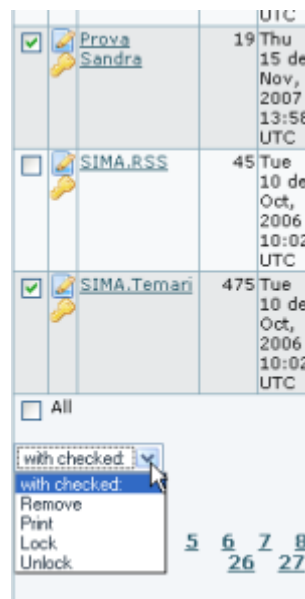
- 페이지의 이름
- 방문 수(읽은 횟수)
- 페이지가 마지막으로 수정된 날짜와 시간
- 마지막으로 페이지를 편집한 사용자의 이름과 (IP 주소)
- 페이지의 버전 숫자 [기록](#)
- 페이지로의 위키 링크 및 백링크 숫자
- 페이지의 언어
- 페이지의 범주
- **동작** 행은 다음 링크들로 연결됩니다:

링크	설명
	페이지 편집
	페이지 복사(복제)
	페이지에 대한 페이지 상세 기록 표기. History
	페이지 삭제

기록 참조

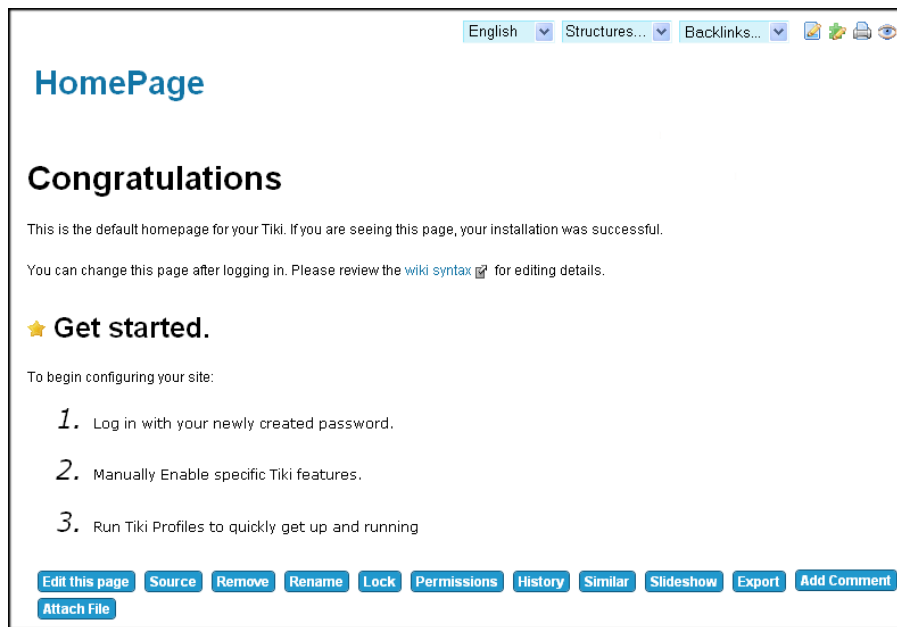
The jQuery Sortable Tables feature must be activated for the sort feature to work.

티키 2.0부터 특정 페이지들을 선택하고 **체크된 항목에 다음 작업 수행**의 선택사항을 선택하여 여러 개의 위키 페이지들을 수정할 수 있습니다.



위키 페이지로 작업하기

위키 페이지에서는 많은 업무를 수행할 수 있습니다. 티키는 일반적 위키 페이지에 다음 버튼들을 표기합니다.



아이콘, 드롭목록, 버튼이 있는 위키 페이지 샘플 (티키 7).

사이트 설정에 의거하여, 다른 버튼들이 제공될 수 있습니다. 기본적인 위키 메뉴 선택사항들은 다음과 같습니다:

아이콘

페이지 상단의 아이콘은 다음과 같이 사용됩니다:

- **위키 페이지 편집기** 에서 페이지 편집.
- 페이지의 인쇄용 버전 표기 (메뉴, 사이드바, 배너 없이 중앙의 내용물 부분만).
- 현재 페이지에서 Adobe PDF 파일을 생성.
- 페이지의 사본을 생성하고 마이티키 섹션의 **Notepad** 에 저장. **Notepad** 를 참고
- 페이지가 주시되는 것을 허용. 페이지에 변경이 가해지면, 이메일 주소가 자동적으로 페이지를 주시하는 모든 사용자에게 보내짐. 아래의 **페이지 알림** 참고
- 편집 아이콘을 토글

Droplists

- 구조체
- 이 페이지를 참조하는 모든 페이지의 목록을 제공. 아래의 **백링크 & 고아 페이지** 를 참고
- 언어

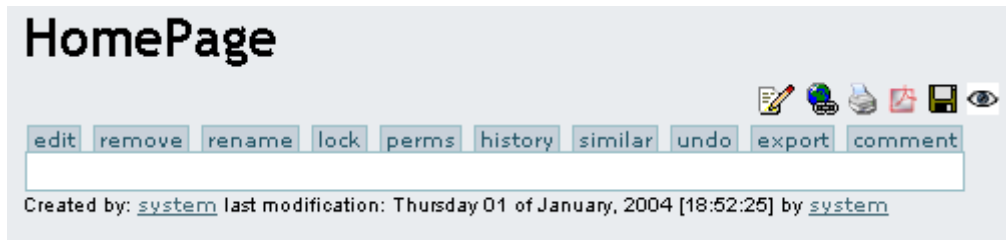
버튼

상단을 가로지러 놓여있는 버튼들은 다음의 의미를 지니고 있습니다:

- **이 페이지 편집** 이 페이지에 대하여 위키 페이지 편집기를 열게 됩니다. **위키 페이지 편집기** 페이지를 참고하십시오
- **소스**
- **Remove** this allows a Wiki page to be deleted. **NOTE:** A deleted page can be recovered by admin.
- **Rename** this allows the page to be renamed. See **Page Renaming** below
- **Lock/Unlock** a page can be locked to prevent it from being edited. If this is done, only the Author (if enabled) or Admin will be able to unlock it.
- **Permissions** Group Permissions can be assigned to a page. See **Page Permissions** below
- **History** this provides a detailed History of the page. See **Page History** below
- **Similar** this is a search facility for finding similar pages. See **Similar Pages** below
- **Slideshow**
- **Undo Button** this will undo the last edit. See **Undo Edit** below
- **Export** this allows the page to be exported to a text file on your system. See **Page Export** below
- **Comment** users can add comments to a page. See **Page Comment** below

- **Attach File**

The following image is for the Wiki Home Page before any content was added to it.



Depending on your site configuration, different buttons may be available. The buttons across the top have the following meaning:

- **Edit Button** this opens the Wiki Page editor for this page. See the [Wiki Page Editor](#) page
- **Remove Button** this allows a Wiki page to be deleted. **NOTE:** A deleted page can be recovered by admin.
- **Rename Button** this allows the page to be renamed. See **Page Renaming** below
- **Lock/Unlock Button** a page can be locked to prevent it from being edited. If this is done, only the Author (if enabled) or Admin will be able to unlock it.
- **Perms Button** Group Permissions can be assigned to a page. See **Page Permissions** below
- **History Button** this provides a detailed History of the page. See **Page History** below
- **Similar Button** this is a search facility for finding similar pages. See **Similar Pages** below
- **Undo Button** this will undo the last edit. See **Undo Edit** below
- **Export Button** this allows the page to be exported to a text file on your system. See **Page Export** below
- **Comment Button** users can add comments to a page. See **Page Comment** below

The Icons at the top have the following meaning:

- Opens the editor for this page. See the [Wiki Page Editor](#) page
- Provides a listing of every page that references this page. See **Backlinks & Orphan Pages** below
- This will display a printer-friendly version of the page by removing menus, sidebars, banners and anything else except the central column.
- Will create an Adobe PDF file from the current page.
- Creates a copy of the page and saves it to your **Notepad** in the MyTiki section. See [Notepad](#)
- Allows the page to be monitored. When a change is made to the page, an email is automatically sent to every user who is monitoring the page. See **Page Notification** below

History of: EditingExamples

del	Date	Ver	User	Ip	Comment	Action
	Mon 15 of Dec, 2003 [06:13 UTC]	113	StarRider	68.93.56.176		current
<input type="checkbox"/>	Sun 14 of Dec, 2003 [17:48 UTC]	108	StarRider	68.93.56.176		v b c d s

[edit](#) [remove](#) [rename](#) [lock](#) [perms](#) [history](#) [similar](#) [export](#) [discuss](#)

다음은 참조하여 주십시오: [기록](#)

유사 페이지

유사 페이지는 현재 페이지와 유사한 이름을 가진 페이지의 목록을 표기합니다. 페이지는 단어가 함께 조합되어 생성되고 이름이 주어지므로 유사 페이지는 그러한 단어들 중 한 개 혹은 그 이상이 현재 페이지의 단어들과 동일한 것을 보여줄 것입니다. 예를 드럼 MyPage, NFLResultsPage OpinionsPage 는 모두 유사 페이지입니다, 그 이유는 이들이 모두 Page 라는 단어를 공유하기 때문입니다.

편집 취소

취소 버튼은 페이지의 마지막 편집을 취소하는 데 사용될 수 있습니다. 만약 취소 기능이 활성화되어 있다면, 페이지를 편집할 수 있는 사용자는 페이지를 롤백하거나 페이지 버전을 삭제할 수 없다하더라도, 작업한 것을 취소할 수 있게 됩니다.

취소 버튼을 누르면 페이지의 현재 버전을 삭제하여 기록에서 마지막 버전을 현재 페이지로 만들게 됩니다; 기록에 남아있는 버전이 없다면, 페이지가 빈 페이지로 되돌려집니다.

주의: 사용자가 페이지 버전을 삭제할 권한이 있지 않다면, 사용자는 자신의 편집만을 취소할 수 있으며, 다른 사용자가 작업한 것을 편집할 수는 없게 됩니다.

페이지 내보내기 (Export)

내보내기 버튼은 페이지의 현재 버전을 내보내는 데 사용될 수 있습니다. 클릭하면 브라우저가 파일을 저장할 것인지 묻습니다. 내보내진 페이지는 그 후 편집될 수 있으며 위키로 다시 불러올 수 있습니다. 페이지의 모든 버전도 내보내기를 할 수 있습니다. 이 링크는 페이지 편집기 안에 있습니다.

페이지 댓글

위키 페이지에는 댓글이 게시되는 것을 허용할 수 있습니다. 댓글은 [토론장](#) 에서와 유사한 방식으로 쓰레드 형식이 될 수도 있습니다. 만약 이 기능이 활성화 되어있다면, 필요한 권한을 보유한 그룹에 속한 사용자에게는 "댓글 추가" 버튼이 페이지 하단에 보여지게 됩니다.

[edit](#) [history](#) [similar](#) [slides](#) [discuss](#) [add comment](#) [translation](#)



Post new comment

Preview

Watch out tiki_p_edit_categories when upgrading to 1.10

by [Xavi](#)★

hey, watch out the new permission in tiki_p_edit_categories when upgrading to 1.10, since it may cause that your users cannot edit some content (eg, wiki pages), if you don't grant this new permission to whatever groups in your site that need it!.

See [Category Admin](#) for more details...

Title: Required	<input type="text" value="Watch out tiki_p_edit"/>
Smileys	
Comment Required	<div><div> </div><div>hey, watch out the new permission in <u>tiki_p_edit_categories</u> when upgrading to 1.10, since it may cause that your users cannot edit some content (<u>eg</u>, <u>wiki</u> pages), if you don't grant this new permission to whatever groups in your site that need it!.</div><div>See ((<u>Category Admin</u>)) for more details...</div></div>
Post new comment	<input type="button" value="preview"/> <input type="button" value="post"/>

Posting comments:

Use [http://www.foo.com] or [http://www.foo.com|description] for links.
HTML tags are not allowed inside posts.

페이지 이름 변경

이름변경 버튼은 위키 페이지의 [이름변경](#) 시 사용될 수 있습니다; 페이지를 참조하는 모든 위키 링크들 역시 갱신될 것입니다. 만약 새 페이지 이름이 이미 사용 중이라면 오류 메시지가 생성될 것입니다.

주의: 사용자는 페이지의 이름변경을 할 수 있는 권한을 보유해야만 합니다.

백링크와 고아페이지

모든 페이지에는 백링크 목록이 있습니다. 백링크는 임의 페이지에서 현재 페이지 (지금 읽고 있는 페이지) 로의 링크들입니다. 백링크 선택사항을 사용하여 어떤 페이지들이 특정 페이지로 연결되어 있는지 볼 수 있으며 고아 페이지 (백링크가 전혀 없는 페이지들) 를 찾을 수 있습니다. 고아 페이지들은 방문될 가능성이 낮습니다. 많은 경우에, 고아 페이지들은 위키에서 제거되었거나, 삭제되었어야 하는 페이지들입니다.

- 고아 페이지들을 표기하기 위해서, 이 기능은 관리 > 위키 > 페이지 목록 을 통해서 활성화 되어야 합니다
- [백링크](#)를 참고하십시오

모래상자

실제 모래상자처럼, 티키에서 모래상자는 놀이 공간입니다. 여기서는 아이디어를 실험해 볼 수 있으며 위키 문법이나 HTML을 안전하게 실험해 볼 수 있습니다. 모래상자의 콘텐츠는 저장되지 않기 때문에, 무엇인가를 완성했다면, 내용물을 복사하여 위키 페이지로 붙여넣기 하십시오.

페이지 주시

페이지 주시는 위키 페이지에 편집이 가해지거나 새 댓글이 더해졌을 경우, 등록된 사용자로 하여금 이메일을 받을 수 있게 합니다. 로그인 한 사용자들은 위키 페이지의 상단에 주시 버튼을 클릭하여 페이지 당 주시기능을 켜거나 끌 수 있습니다.

페이지 권한

주의: 티키 1.9 에서는 권한이 위키 구조 전체에 적용될 수 있습니다.

권한을 지닌 그룹 내의 사용자들은 tiki_p_admin_wiki 는 페이지 당 권한을 설정할 수 있습니다. **perms** 을 클릭하고 해당 페이지의 어떤 사용자 그룹을 위하여 적용을 하려는 권한을 선택합니다. 만약 개별적 권한이 한 페이지에 적용된 것이 없다면, 전역 권한이 적용됩니다.

만약 tiki_p_creator_admin 또한 설정 되어있고 만약 사용자가 생성한 사람이라면, 그 권한을 재 정의할 수도 있습니다.

한 개의 권한이 적용되는 순간, 모든 전역 권한이 재설정됨으로, 하나 혹은 그 이상의 상용자 그룹이 해당 페이지의 보기와 편집을 할 수 있도록 몇 개의 개별 권한을 적용해야 할 것입니다.

Current permissions for this page:		
group	permission	action
Teachers	tiki_p_edit	(remove from this page)
Teachers	tiki_p_view	(remove from this page)

Assign permissions

assign to group for

Current permissions for categories that this page belongs to:

category	group	permission
No category permissions; global permissions apply		

유용한 링크

- [Why Wiki Syntax is Important](#)
- Color Picker II 는 다음 위치에 있습니다 <http://www.pagetutor.com/pagetutor/makapage/picker/>
- [Mozilla Firefox](#) 를 위한 웹 개발자 확장프로그램

- 위키 구문은 응용프로그램 전반에 걸쳐 표준화 된 것이 아닙니다. Wiki-Syntax 을RFC 로 퍼블리시 하려는 초안이 [IETF](#) 로부터 발의 되었습니다. [RFCWiki](#) 를 참고하십시오